



ESCOLA MUNICIPAL CARLOS CHAGAS. ED.INFANTIL E ENSINO FUNDAMENTAL.

ALUNO(A): _____

PROFESSORA: TATIANA GOMES.

1º ANO B

ATIVIDADES DE PORTUGUÊS – 1º ANO (6ª SEMANA)

SENHORES PAIS OU RESPONSÁVEIS, A CRIANÇA PRECISARÁ DE SEU AUXÍLIO PARA REALIZAR A LEITURA DOS ENUNCIADOS DAS ATIVIDADES.

LÍNGUAGEM ORAL, LEITURA E ESCRITA

LEIA.



1) QUAIS OS ANIMAIS QUE APARECEM NO TEXTO?







- PINTE OS ESPAÇOS ENTRE AS PALAVRAS, NO TEXTO, DE AMARELO.
- PINTE DE AZUL O NOME DA AUTORA DO TEXTO.

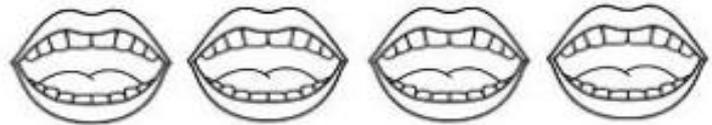


2) OBSERVE E PINTE.


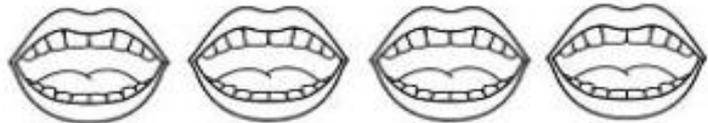
QUANTAS VEZES VOCÊ ABRIU A BOCA PARA FALAR CADA PALAVRA?



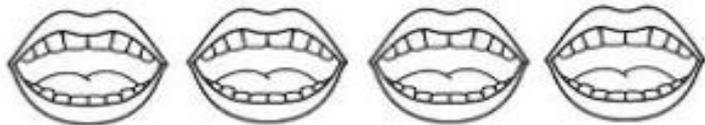
CAVALO



COELHO




PATO



3 - COMPLETE.

CAVALO



A) PRIMEIRA SÍLABA:

B) ÚLTIMA SÍLABA:

C) SÍLABA MEDIANA:

4 - PINTE A SÍLABA INICIAL.



CA

CO

CU



CA

CO

CU



CA

CO

CU



CA

CO

CU




• TREINANDO A LEITURA.

C	C	CA - CE - CI - CO - CU	
			
CUECA	CAVALO	GELA	CASA
	COLA	CINEMA	COPO
	CUIA	CAMA	CAPA

4 – VOLTE AO TEXTO, RECORTE AS IMAGENS E COLE DE ACORDO COM O TEXTO LIDO.

[] DE []
[] DE []
CAÍ DO []
E QUEBREI O [] !





ATIVIDADES DE MATEMÁTICA – 1º ANO

SENHORES PAIS OU RESPONSÁVEIS, A CRIANÇA PRECISARÁ DE SEU AUXÍLIO PARA REALIZAR A LEITURA DOS ENUNCIADOS DAS ATIVIDADES.

1 – O CALENDÁRIO ABAIXO ESTÁ COM ALGUNS NÚMEROS FALTANDO. OBSERVE-O E COMPLETE COM ESSES NÚMEROS AUSENTES.

NOME: _____

2020

MAIO

DOM	SEG	TER	QUA	QUI	SEX	SAB
						2
3						9
10						16
17						23
24						30
31						



DIA DAS MÃES

A) EM QUAL MÊS ESTAMOS?

B) AGORA QUE VOCÊ JÁ COMPLETOU O CALENDÁRIO COM TODOS OS NÚMEROS QUE ESTAVAM FALTANDO.
ENCONTRE NELE O DIA 28 DE MAIO E PINTE DE **VERMELHO**.



C) QUE DIA DA SEMANA CAIU O DIA QUE VOCÊ PINTOU?

D) OBSERVE O CALENDÁRIO E PINTE BEM BONITO O DIA EM QUE CAIU O DIA DAS MÃES.


E) QUANTOS DIAS TÊM O MÊS DE MAIO: _____

ADICÃO COLORIDA

RESOLVA AS ADIÇÕES PINTANDO OS CÍRCULOS E USANDO CORES DIFERENTES PARA CADA PARCELA. SIGA O EXEMPLO.

$7 + 2 =$	9	
$2 + 6 =$		
$1 + 1 =$		
$9 + 1 =$		
$6 + 3 =$		
$5 + 2 =$		
$3 + 3 =$		
$4 + 4 =$		


RELACIONE AS FORMAS GEOMETRICAS PLANAS COM OS OBJETOS CORRESPONDENTE:






TREINANDO COM AS DEZENAS

OBSERVE OS DESENHOS, CONTE SOMENTE ATÉ DEZ E CIRCULE.



- QUANTAS SOBRARAM?
- VOCÊ CONTOU DEZENA DE BALAS.
- AO TODO TEM DEZENA E UNIDADES DE BALAS.

DESENHE 15 BOLINHAS DE GUDE E CIRCULE UMA DEZENA (DEZ).



- SOBRARAM BOLINHAS DE GUDE.
- VOCÊ CIRCULOU DEZENA DE BOLINHAS DE GUDE.
- ENTÃO TEMOS DEZENA E UNIDADES DE BOLINHAS DE GUDE.






ATIVIDADES DE CIÊNCIAS – 1º ANO (6ª SEMANA)



SENHORES PAIS OU RESPONSÁVEIS, A CRIANÇA PRECISARÁ DE SEU AUXÍLIO PARA REALIZAR A LEITURA DOS ENUNCIADOS DAS ATIVIDADES.

ESCALAS DE TEMPO: ATIVIDADE REALIZAMOS DE DIA E NOITE

VEJA AS CENAS ABAIXO E COLORIR OS CIRCULOS DE **AMARELO**, O QUE FAZEMOS DE DIA. COLORIR DE **AZUL** O QUE FAZEMOS À NOITE



 PINTE AS CENAS, RECORTE AS FIGURAS ABAIXO E COLE-AS NOS QUADROS DE ACORDO COM ATIVIDADES QUE FAZEMOS DURANTE O DIA E À NOITE.





Escola Municipal Carlos Chagas E.I.E.F
Localização: Rua Munhoz de Melo nº78 Centro
CEP: 87840-000 Mirador-PR Fone (44) 3434- 1163
E-mail- escola@mirador.pr.gov.br


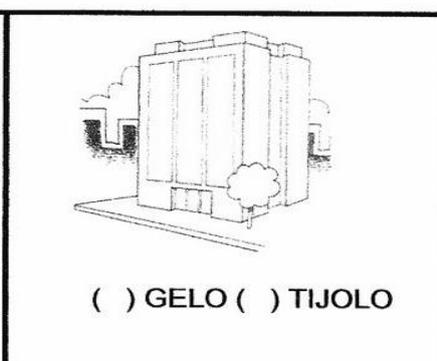
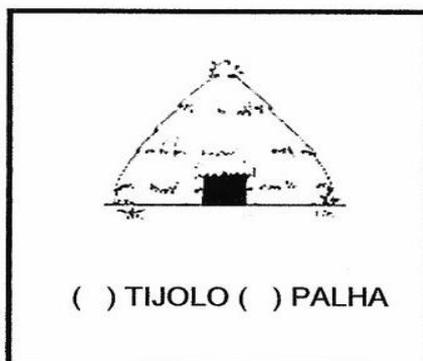
ATIVIDADES DE GEOGRAFIA – 1º ANO (6ª SEMANA)

SENHORES PAIS OU RESPONSÁVEIS, A CRIANÇA PRECISARÁ DE SEU AUXÍLIO PARA REALIZAR A LEITURA DOS ENUNCIADOS DAS ATIVIDADES.

DIFERENTES TIPOS DE MORADIAS

RETORNANDO AO CONTEUDO SOBRE DIFERENTES TIPOS DE MORADIAS RESPONDA AS ATIVIDADES ABAIXO:

1 QUAL O PRINCIPAL MATERIAL USADO NA FABRICAÇÃO DAS MORADIAS ABAIXO.



2- DESENHE ABAIXO SUA CASA. DEPOIS MARQUE X NO MATERIAL QUE ELA E FEITA.

- O MATERIAL USADO NA CONSTRUÇÃO DE SUA CASA É:

- () MADEIRA
- () TIJOLOS
- () PALHA
- () BLOCOS DE GELO



ATIVIDADES DE HISTÓRIA – 1º ANO (6ª SEMANA)

SENHORES PAIS OU RESPONSÁVEIS, A CRIANÇA PRECISARÁ DE SEU AUXÍLIO PARA REALIZAR A LEITURA DOS ENUNCIADOS DAS ATIVIDADES.

A vida cotidiana

Pinte as figuras que correspondentes as atividades que você faz em casa



ESTUDAR



DORMIR



ALIMENTAR-SE



BRINCAR



LER



CANTAR



EXERCITAR-SE



PLANTAR

PINTE AS PALAVRAS QUE INDICAM AS PESSOAS COM QUEM VOCÊ CONVIVE NO SEU DIA-A-DIA.

MOTORISTA
DE
ÔNIBUS

IRMÃO

AVÓS

PROFESSOR

PAIS

TIOS

VOCÊ PARTICIPA DE VÁRIOS GRUPOS .
PINTE OS GRUPOS AOS QUAIS VOCÊ PERTENCE.

